


Подача сведений о обороте
маркированных товаров с
помощью ЭДО.
ТГ Молоко и ТГ
Упакованная Вода.



Прослеживаемость движения маркированного товара в ТГ Молоко и ТГ Упакованная вода

Постановление Правительств РФ от 15 декабря 2020 г. №2099 (в ред. Постановлений Правительства РФ от 31.05.2021 N 843, от 26.03.2022 N 477, от 22.04.2022 N 741)

ТГ Молоко



Все участники

С 1 сентября 2022

Объемно-сортовой учет в ЭУПД (нужно подавать электронный документ УПД в формате доп или счфдоп) и вывод из оборота по причинам, не связанным с продажей через ККТ в объемно-сортовом виде.

С 1 декабря 2023 для сегмента HoReCa и фермеры.

С 1 июня 2025

Позэкземплярный учет для продукции, СГ которой более 40 суток. Для продукции, со СГ 40 суток и менее позэкземплярный режим не наступает (действует объемно-сортовой)

Постановление Правительства РФ от 31.05.2021 N 841 (ред. от 26.03.2022)

ТГ Упакованная вода



Все участники



С 1 ноября 2022

Обязательный электронный документооборот - объемно-сортовой учёт по УПД.


Для сегмента HoReCa и Госучреждений, приобретающих упакованную воду для использования в целях, не связанных с ее последующей реализацией (продажей), передача сведений в систему маркировки об обороте упакованной воды посредством ЭДО становится обязательной с 1 декабря 2023 года.



С 1 марта 2025

Обязательный электронный документооборот - позэкземплярный учёт по УПД

Общая схема работы системы маркировки и прослеживаемости




1

Производитель или импортер наносит цифровой код на товар



2

Весь путь товара фиксируется на каждом этапе



3

В магазине сканируют код товара и размещают его на полке



4

Товар продали на кассе в системе "код вышел из оборота"



5

Вся правда о товаре в мобильном приложении

Виды электронных документов регистрирующие оборот маркированных товаров в ГИС МТ

✓ **Формат УПД\УПД(и)** Приказ от 19.12.2018 № ММВ-7-15/820@

Функция ДОП, СЧФДОП

✓ **Формат УКД\УКД(и)** Приказ ФНС от 12 октября 2020г. N ЕД-7-26/736@

Функция ДИС, КСЧФДИС

✓ **Аннулирование** документов

✓ Признаки вида оборота в УПД

УПД с признаками приобретения для собственных нужд и безвозмездной передачи

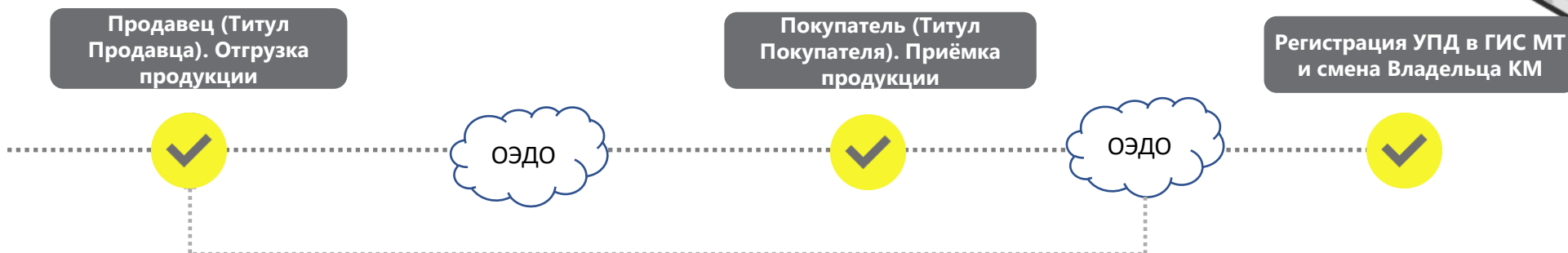
УПД с признаками агентской и комиссионных схем



Подача сведений об обороте. Электронный документооборот ЭДО.

При **передаче права собственности** маркированной продукции:

- Формируется **УПД (универсальный передаточный документ с указанием вида сделки), УКД, УПД(и)**;
- Подписывается УКЭП;
- **Передается** по ЭДО покупателю;
- Направляется в информационную систему мониторинга в срок **не более 3 рабочих дней** со дня приемки маркированного товара, но не позднее дня передачи этих товаров третьим лицам;
- Приемка (подписание УПД покупателем) может осуществляться через интеграцию с **учётной системой\личным кабинетом оператора ЭДО\онлайн кассой**.



Корректировка и исправление сведений, поданных через ЭДО

- При необходимости внесения изменений в УПД в случае расхождения стоимости, количества товара, кодов маркировки и прочего, он направляет сообщение поставщику о выявленных несоответствиях.
- Информацию о выявленных расхождениях Покупатель может сообщить Поставщику в форме ТОРГ-2, Уведомление об уточнение, email или иная форма сообщения, без подачи сведений в «Честный Знак»
- Поставщик корректирует УКД (УКДи) или исправляет УПД (УПДи) и направляет документ покупателю. После подписания с двух сторон, Оператор ЭДО передает документ в ГИС МТ, где ранее поданные на основании УПД сведения о маркированном товаре, корректируются согласно исправленному или корректировочному документу.
- В ГИС МТ возможна обработка УКД без наличия основания УПД в случае если поставка была оформлена до 01.01.22 (использовались прямые методы подачи сведений о передаче КМ)
- В случае возврата КМ выведенных в рамках передачи для собственных нужд, необходимо использовать функционал ЛК в ГИС МТ

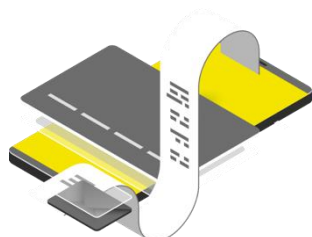


Необходимые решения и оборудование для работы с ЭДО и подачей сведений об обороте маркированной продукции в ГИС МТ,

Что для этого нужно?



2Д сканер (для
поэкземплярного учета)



Оформить УКЭП на
руководителя
организации или ИП.
Установить ПО для работы
с УКЭП



Выбор оператора ЭДО и
заключение договора.
Соглашение на передачу
сведений в ГИС МТ с
оператором ЭДО.



Зарегистрироваться* в системе
маркировки Честный ЗНАК

Калькулятор решений

Для того, чтобы узнать какое оборудование и программное обеспечение вам может понадобиться для маркировки возможно воспользоваться ссылкой:

<https://xn--80ajghhoc2aj1c8b.xn--p1ai/business/business-calc/>

Инструкция по подключению к ЭДО



Что нужно сделать для получения маркированной продукции по ЭДО:

1

Заклучить договор с оператором электронного документооборота, получить идентификатор участника ЭДО

2

Заклучить дополнительное соглашение с поставщиком маркированной продукции об использовании электронных документов (УПД)

3

Отправить приглашение поставщику для дальнейшего обмена с ним по ЭДО. При необходимости, обратитесь за консультацией в поддержку оператора ЭДО

4

Проинформировать Оператора ЭДО о необходимости отправки сведений в ГИС МТ

Список партнеров – операторов ЭДО



Тензор

Контур

СКБ Контур



Калуга Астрал



Такском



СберКорус



ЭДО Лайт

ЭДО Лайт



Платформа ЭДО



Э-КОМ



ПС СТ



Эдисофт



Сислинк



ФораПром



Инфотекс



Сервионика



БИФИТ ЭДО



Такснет



Русь-Телеком

Статус готовности функционала ОСУ у Операторов ЭДО

Название оператора	статус готовности передачи документов с ОСУ
АО "ПФ "СБ Контур"	ГОТОВ
АО "Калуга Астрал"	ГОТОВ
Эдисофт	ГОТОВ
ЭДО ЛАЙТ	ГОТОВ
ООО Э-КОМ (Docrobot)	ГОТОВ
ООО "Эдисофт"	ГОТОВ
ООО "Такском"	ГОТОВ
Компания Тензор	ГОТОВ
Общество с ограниченной ответственностью "ФораПром"	ГОТОВ
ЭДО.Поток (ООО "ПЕТЕР-СЕРВИС Спецтехнологии"	ГОТОВ
Платформа ЭДО	ГОТОВ


Личные кабинеты операторов ЭДО — позволяют выполнять все действия по приемке маркированной продукции.
У большинства приём документов бесплатный в базовых пакетах!

В том числе **ЭДО Оператора ЦРПТ – ЭДО лайт** (бесплатно, с ограничениями) - https://xn--80ajghhoc2aj1c8b.xn--p1ai/edo_lite/

Учетное и кассовое ПО, интегрированное с системами ЭДО — для настройки интеграции с ЭДО необходимо обратиться к поставщику программного продукта

В том числе мобильное приложение **Честный Знак.Бизнес** - https://xn--80ajghhoc2aj1c8b.xn--p1ai/mobile_business/

Как работать с УПД



Сортовой учет на базе виртуального склада

Сортовая прослеживаемость - прослеживаемость оборота маркированных товаров по сведениям универсальных передаточных документов или других документов, содержащих как сведения об операциях с товарами при указании в них кода товаров и количества передаваемых единиц товара, так и экземплярном разрезе с указанием КИ.

Виртуальный склад – инструмент для участников оборота, позволяющий получить информацию о количественных показателях остатков на балансе и обороте в разрезе GTIN продукции, с детализацией до документа-регистратора прихода/расхода. (Доступен для ТГ, предусматривающих объёмно-сортовой период прослеживаемости)

Даты старта:

Молоко – с 1 сентября 2022 по 1 июня 2025 (скоропорт бессрочно)

Вода - с 1 ноября 2022 по 28 февраля 2025

Демо контур: Обработка документов в комбинированном учете, отражение на балансе ВС

- ▶ Демо контур: Склад – реализовано изменение баланса по данным из универсальных документов, в которых одновременно используется объемно-сортовой учет и экземплярный, но для разных товарных позиций. Если в одной товарной позиции (атрибут НомСтр) указаны сведения в объемно-сортовом и экземплярном разрезе, то такой документ будет обработан с ошибкой (ошибка: 142). Требуется оформить УПД(и) или УКД к отправленному документу, указав сведения в одном виде.
- ▶ В период перевода учёта продукции с объёмно-сортового на экземплярный будет поддержана функциональность приёма документов УКД / УКД(и), оформленных к документам УПД / УПД(и), с экземплярным указанием КИ, и содержащим объёмно-сортовые показатели по передаче / реализации маркированной продукции.

Продуктивный контур: включение функционала обработки универсальных документов с ОСУ

- ▶ С 1 июля 2022 года для участников будет доступен функционал обработки документов и изменение баланса на виртуальном складе в объемно-сортовом разрезе.
- ▶ К 1 сентября для ТГ «Молочная продукция» и к 1 ноября для ТГ «Вода» накопленные остатки на балансе участников ранее даты обязательной подачи сведений будут обнулены и будет произведен перерасчет.

Передача товара в рамках объемно-сортового разреза учета

- В одном документе УПД, УПД(и),УКД,УКД(и) допускается указание сведений о маркированных товарах как поэкземплярно, так и в сортовом разрезе;
- По товарной позиции в регулярном выражении необходимо указывать GTIN минимальной потребительской упаковки доступной к реализации. При указании GTIN наборов на баланс виртуального склада будет зачислен GTIN без пересчёта вложенных GTIN, что может повлечь отрицательный остаток на балансе при реализации вложений;
- Для одной товарной позиции в УПД, УПД(и), УКД, УКД(и) допускается указание не более чем одного регулярного выражения;
- Для отражения в документе информации о маркированной продукции в объёмно-сортовом разрезе учёта используется регулярное выражение: [02][gtin][37][количество] в единице, подлежащей маркировке. Идентификаторы применения указываются без заключающих скобок;

Пример заполнения:

```
<ДопСведТов НаимЕдИзм="шт">  
  <НомСредИдентТов>  
    <НомУпак>020460374501397037100</НомУпак>  
  </НомСредИдентТов>
```

Передача товара в рамках объемно-сортового разреза учета

- По GTIN с признаком весового товара на балансе виртуального склада кол-во будет учитываться в двух ед. измерения: вес (в кг) и кол-во КМ. При этом вес будет заимствоваться из значения, переданного по товарной строке из атрибута <КолТов/>;
- Для указания сведений о маркированном товаре в объемно–сортовом разрезе рекомендуется использовать тег «НомУпак». Использование атрибутов «КИЗ» и «ИдентТрансУпак» может повлечь некорректную обработку документа контрагентом;

Пример указания сведений в xml УПД

В экземплярном разрезе:

```
</СведТов>
<СведТов НомСтр="2" НаимТов="Витамины для красоты" ОКЕИ_Тов="796" КолТов="3" ЦенаТов="8.72">
  <ДопСведТов>
    <НомСредИдентТов>
      <КИЗ>01046004399325123!"1du</КИЗ>
      <КИЗ>01046004399325123!aJkv</КИЗ>
      <КИЗ>01046004399325123!Jkgw</КИЗ>
    </НомСредИдентТов>
  </ДопСведТов>
</СведТов>
```

В сортовом разрезе:

```
<СведТов НомСтр="1" НаимТов="Витамин D3" ОКЕИ_Тов="796" КолТов="120" ЦенаТов="5.4" СтТовБезНДС="5400" НалСт="20%"
  СтТовУчНал="6480">
  <СумНал>
    <СумНал>1080</СумНал>
  </СумНал>
  <ДопСведТов>
    <НомСредИдентТов>
      <НомУпак>020460043993251237120</НомУпак>
    </НомСредИдентТов>
  </ДопСведТов>
```

Как использовать форматы ЭДО для работы с кодами маркировки

На сайте Честный Знак опубликованы [методические рекомендации по работе с ЭДО](#), содержащие следующую информацию:

- Правила указания КМ и заполнение доп. сведений в ЭДО (УПД, УКД, УПДи, УКДи)
- Описание требований к ОСУ
- Описание формата КМ
- Описание кодов ошибок при обработке документов
- Рекомендации по указанию инф. о маркированных товарах в eТОРГ-2 (не передается в ГИС МТ)
- Рекомендации по указанию вида оборота
- Рекомендации по указанию причин выбытия

Документ разработан совместно с Операторами ЭДО, регулярно обновляется по мере изменений в НПА Маркировки и ЭДО, а также развития функциональности ГИС МТ

ФЛК ЭДО документов с ОСУ, описание возможных ошибок при обработке ГИС

► П 6.3 Методических рекомендаций: Проверка документа УПД в объемно-сортовом виде сведений и описание ошибки

Код ошибки	Описание ошибки	Рекомендации по исправлению
06	Код товара <искомый GTIN> не найден в базе данных	Указанный GTIN должен быть описан в карточке КМТ
141	Товарная группа в карточке товара \$gtin не подходит для Объемно-сортового учёта	Использование объемно-сортовой вид передачи сведений для ТГ регламентируется соответствующими Постановлениями Правительства РФ
71	В документе для одной товарной позиции невозможно одновременно использовать поэкземплярный и сортовой разрез сведений	<u>Временное ограничение</u> до наступления переходного периода подачи сведений от сортового к экземпляльному разрезу.
143	Сведения о маркированных товарах в документе должны передаваться аналогично родительскому УПД	Для УКД необходимо использовать такой же разрез сведений как в родительском УПД. Например: если в исходном УПД сведения в сортовом разрезе, то УКД оформляется в сортовом разрезе

Регулярная ссылка на Методические рекомендации:

https://честныйзнак.рф/business/doc/?id=Методические_рекомендации_по_оформлению_документов_ЭДО.html

ЭДО Lite | Условия

- ✓ Сервис ЭДО Лайт – бесплатный сертифицированный ФНС провайдер электронного документооборота (ЭДО), интегрированный в личный кабинет Государственной информационной системы мониторинга оборота товара (ГИС МТ).
- ✓ Обмен с контрагентами, зарегистрированными в ГИС МТ в качестве участников оборота маркируемой продукции
- ✓ Участникам оборота маркируемой продукции доступен обмен формализованными документами, содержащими коды маркировки:
 - ✓ УПД (СЧФДОП, ДОП)
 - ✓ УКД (КСЧФДИС, ДИС)
 - ✓ Аннулирование по формату РОСЭУ
 - ✓ Возможность работы с входящими неформализованными документами (Договора, акты и т.д.)
- ✓ В рамках сервиса **невозможен обмен формализованными документами, которые не содержат кодов маркировки**
- ✓ При работе через **API ЭДО lite** присутствует ограничение на **1000 исходящих документов в год (остаток кол-ва не переходит на следующий год)**, через веб-интерфейс количество документов не ограничивается



Мобильное приложение «Честный ЗНАК.Бизнес»

Работа с документами

- Ввод в оборот
- Вывод из оборота
- Агрегирование
- Расформирование
- УПД (отгрузка)
- УПД (приёмка и формирование акта о расхождении)

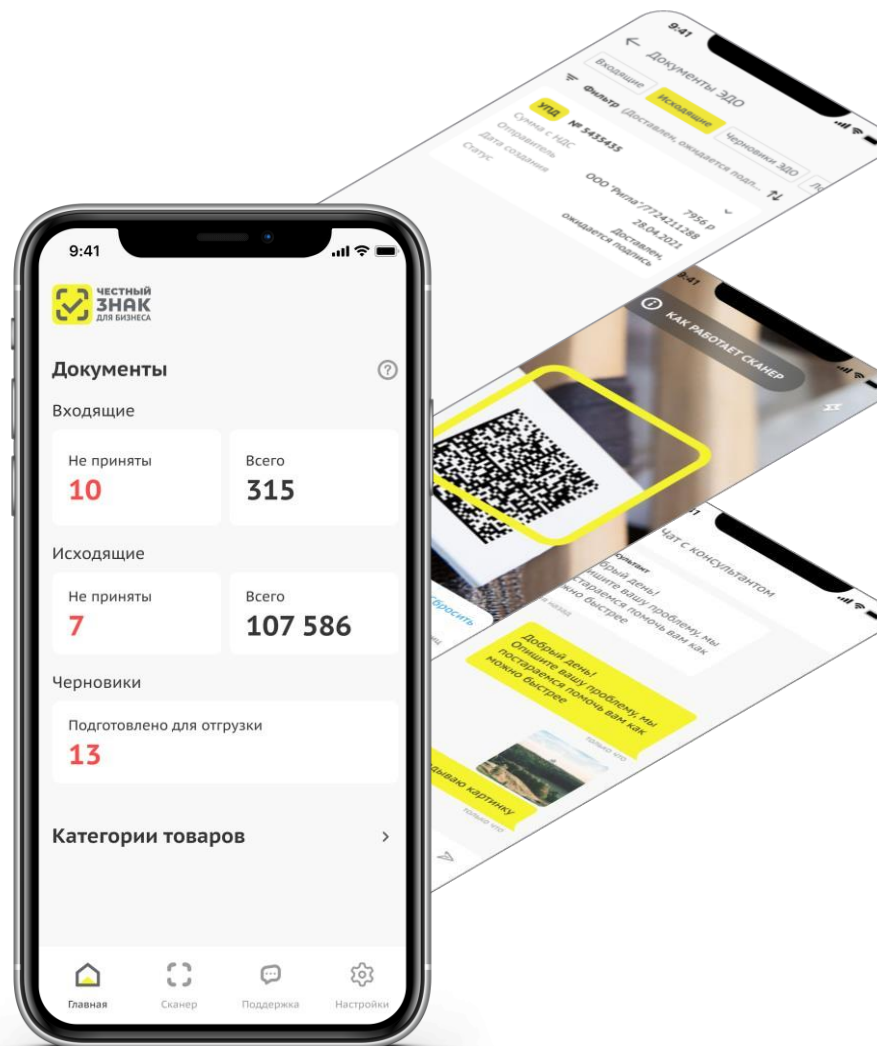
Подсказки на основных этапах работы с приложением

Универсальный сканер

- Информация о товаре или агрегате, в том числе о владельце
- Просмотр состава агрегата

Взаимодействие со службой поддержки

Справочная информация

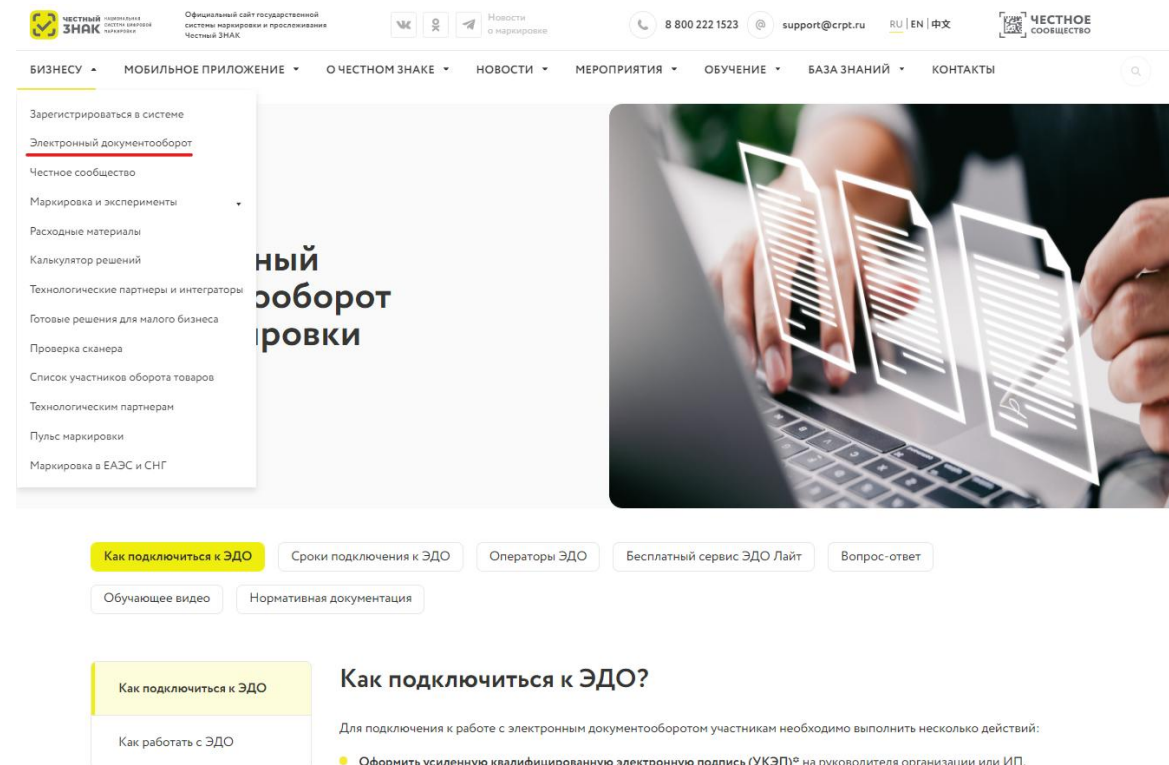


Новый раздел сайта посвященный вопросам ЭДО и ОСУ

Опубликован раздел сайта посвященный вопросам подготовки участников оборота к старту объемно-сортowego учета (ОСУ) с использованием ЭДО.

Основные разделы:

- ✓ Как подключиться к ЭДО
- ✓ Сроки подключения к ЭДО
- ✓ Операторы ЭДО
- ✓ Бесплатный сервис ЭДО Лайт
- ✓ Вопрос-ответ
- ✓ Обучающие видео
- ✓ Нормативная документация



«Честное сообщество» – новое единое пространство «Честного Знака»



Общение и взаимопомощь
Между бизнесом и интеграторами
в режиме онлайн



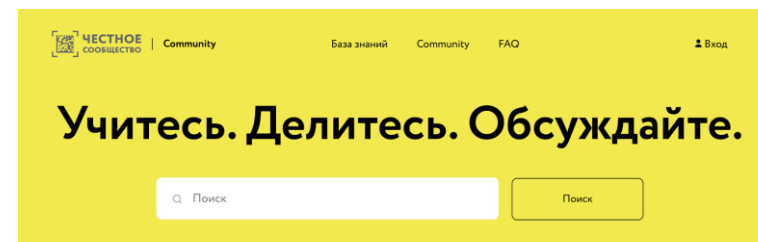
Удобная база знаний, каталог
интеграторов и база технических
решений



Можно найти ответ на любой
возникающий вопрос
по маркировке



Любой участник платформы может
задать вопрос, поделиться опытом
или выступить с предложением



Сообщество Маркировки > Сообщество > Спросите сообщество

Маркировка молочной продукции

Aleksandrma61
19 ноябрь 2021 г., 14:50

Подписаться

Добрый день! Как нужно ли мне повторно регистрироваться для работы с молоком, если я уже работаю с сигаретами?

0

Комментариев: 2

Сортировка



Честное сообщество

5 мес. назад ·
Изменен

1

Нет, повторно регистрироваться не нужно. Необходимо добавить новую товарную группу в разделе «Данные участника»



Aleksandrma61

5 мес. назад

0

Спасибо!!!

1



Зарегистрируйтесь
в Честном сообществе:

markirovka.ru

2



Заполните профиль
участника

3



Публикуйте статьи
и общайтесь с участниками
в режиме онлайн!

Мы на связи всегда: прямая связь с экспертами, ответы на вопросы онлайн



Вы можете написать нам
по почте support@crpt.ru



Или позвоните по телефону
8 (800) 222-15-23



Все новости маркировки в режиме реального
времени в канале телеграмм
<https://t.me/crptbreaking>



Видео-инструкции и опыт участников
в канале YouTube [ЧестныйЗНАК](#)

Вы можете узнать самые горячие новости
и задать вопросы в наших социальных сетях



<https://vk.com/crptec>



**ЧЕСТНЫЙ
ЗНАК**
НАЦИОНАЛЬНАЯ
СИСТЕМА
ЦИФРОВОЙ
МАРКИРОВКИ

Регулярные обучающие вебинары на сайте
[ЧестныйЗНАК.рф](#)

Раздел мероприятия > расписания вебинаров
Записи мероприятий в разделе мероприятия >
видеоархив

Действует с 1 дек 2021

Отсутствие регистрации в системе маркировки в установленные сроки

Для каждой группы товаров установлены определенные сроки регистрации в системе маркировки. Для регистрации требуется усиленная квалифицированная электронная подпись.

Для должностных лиц:

1000 — 10 000 ₽

или предупреждение

Для юридических лиц:

50 000 — 100 000 ₽

Товарные группы:



Действует с 1 дек 2021

Передача товаров юридическому лицу без отправки информации о ней в систему маркировки

Если вы передаете маркированный товар другому участнику оборота или принимаете товар, то вы должны обязательно направить данные в систему маркировки при помощи электронного документооборота, отправив УПД (универсальный передаточный документ) с кодами маркировки товаров, которые передаете

Для должностных лиц:

1000 — 10 000 ₽

или предупреждение

Для юридических лиц:

50 000 — 100 000 ₽

Действует с 1 дек 2021

Продажа продукции в розницу без вывода из оборота

Если вы не сканируете коды на товарах при продаже или у вас не настроена касса для работы с маркированными товарами или вы не заключили доп. Соглашение с вашим ОФД на передачу данных в систему маркировки, то вас могут оштрафовать.

Для должностных лиц:

1000 — 10 000 ₽

или предупреждение

Для юридических лиц:

50 000 — 100 000 ₽